

*Vážení rodiče,
naše škola využívá informační systém Edookit nebo-li elektronickou žákovskou knížku. Jsme přesvědčeni, že využívání tohoto systému přispívá k lepší informovanosti a komunikaci mezi školou, rodiči a žáky.*

vedení školy

Co Edookit umožňuje?

Komunikaci

Systém vnitřních zpráv umožňuje snadnou a zdokumentovanou komunikaci mezi rodiči, učiteli a vedením školy.

Rozvrh

Rodiče vidí rozvrh svých dětí.

Hodnocení

Okamžitě po zveřejnění vidí rodiče nejen známky či slovní hodnocení dítěte, ale také to, za co konkrétně je dostalo.

Edookit zobrazuje i průměr známek. Pozor, ten ale nemusí odpovídat výsledné známce. Konečné rozhodnutí o klasifikaci záleží vždy na posouzení učitele, který zhodnotí všechny aktivity žáka v průběhu celého pololetí.

Docházku

Rodiče mohou zameškané hodiny snadno omluvit. Mohou pomocí „avíza“ informovat třídního učitele o plánované absenci dítěte. Získají okamžitou informaci o nepřítomnosti dítěte, popř. jeho pozdním příchodu do výuky.

Úkoly, plánované písemné práce

V aplikaci rodiče uvidí zadané domácí úkoly i upozornění na „písemné práce“.

Dostupnost

Do elektronické žákovské knížky se dostanete všude tam, kde je k dispozici internet. Edookit funguje i jako mobilní aplikace.

Přístup

Do žákovské knížky má vlastní přístup jak rodič, tak žák. Každý ovšem pod svým přístupovým heslem, aby se předešlo nedorozuměním například při omlouvání absencí. Ve vlastním zájmu **NESDĚLUJTE** dětem své přístupové údaje.

Odkaz na přihlášení do Edookitu je umístěn i na webových stránkách školy.

Jak se do Edookitu dostanete?

Na Váš e-mail, který jste nám zadali v dotazníku na začátku školního roku, dostanete informace pro nastavení přístupu do Edookitu (elektronické žákovské knížky).

Po jeho nastavení můžete začít systém ihned využívat.

Takto vypadá přístupový e-mail od Edookitu:

robot@edookit.com robot@edookit.com



Vítejte v Edookitu, Základní škola Žďár nad Sázavou, Komenského 6

Vítejte

Jsme rádi, že Vás můžeme přivítat mezi uživateli Edookitu. Základní škola Žďár nad Sázavou, Komenského 6 se rozhodla využívat elektronické žákovské knížky Edookit.

Byla Vám poslána pozvánka do elektronické žákovské knížky.

Tato pozvánka je určena pro rodiče **XXXXXXXXXX** a nelze ji použít pro jiné osoby.

Jestliže nejste **XXXXXXXXXX**, požádejte Vaši školu o zaslání pozvánky na Vaši kontaktní adresu.

Začněte vytvořením účtu kliknutím na následující tlačítko:

Vytvořit účet / Přihlásit se existujícím

Berte prosím na vědomí, že Edookit využívá pro správu uživatelských účtů službu Plus4U. Nezbytnou součástí nastavení Vašeho účtu je tedy registrace v Plus4U. Jakmile si účet nastavíte, budete automaticky přihlášení do elektronické žákovské knížky na adrese <https://3zsazdar.edookit.net>, kde Vám bude elektronická žákovská knížka od nynějška k dispozici.

Přejeme Vám příjemné užívání Edookitu.

Podrobný návod k registraci a přihlášení pomocí služby Plus4U najdete na:

<https://edookit.com/registrace-skrze-pozvanku-rodic-zak>

Informační systém EDOOKIT je možné využívat i prostřednictvím mobilní aplikace pro Android a iOS v chytrých telefonech.

Žáci 1. až 3. ročníku budou používat i „papírové“ žákovské knížky. Budou si tam zapisovat známky, aby měli přehled o své školní práci. U těchto dětí necháváme na rozhodnutí jejich zákonných zástupců, zda jim umožní sledovat elektronickou žákovskou knížku na mobilu, tabletu nebo počítači. Do této žákovské knížky mohou v případě nutnosti zákonní zástupci zapisovat omluvenky absencí nebo důležitá sdělení v případě, že nemají možnost využít elektronickou žákovskou knížku. Starší žáci 4. až 9. ročníku budou používat žákovské deníky. Ty slouží k zápisu omluvenek nebo důležitých sdělení ve výjimečných případech, kdy zákonný zástupce nemá možnost využít elektronickou žákovskou knížku.

V případě technických obtíží se obraťte na p. D. Humlíčkovou, dhumlic@3zsazdar.cz.

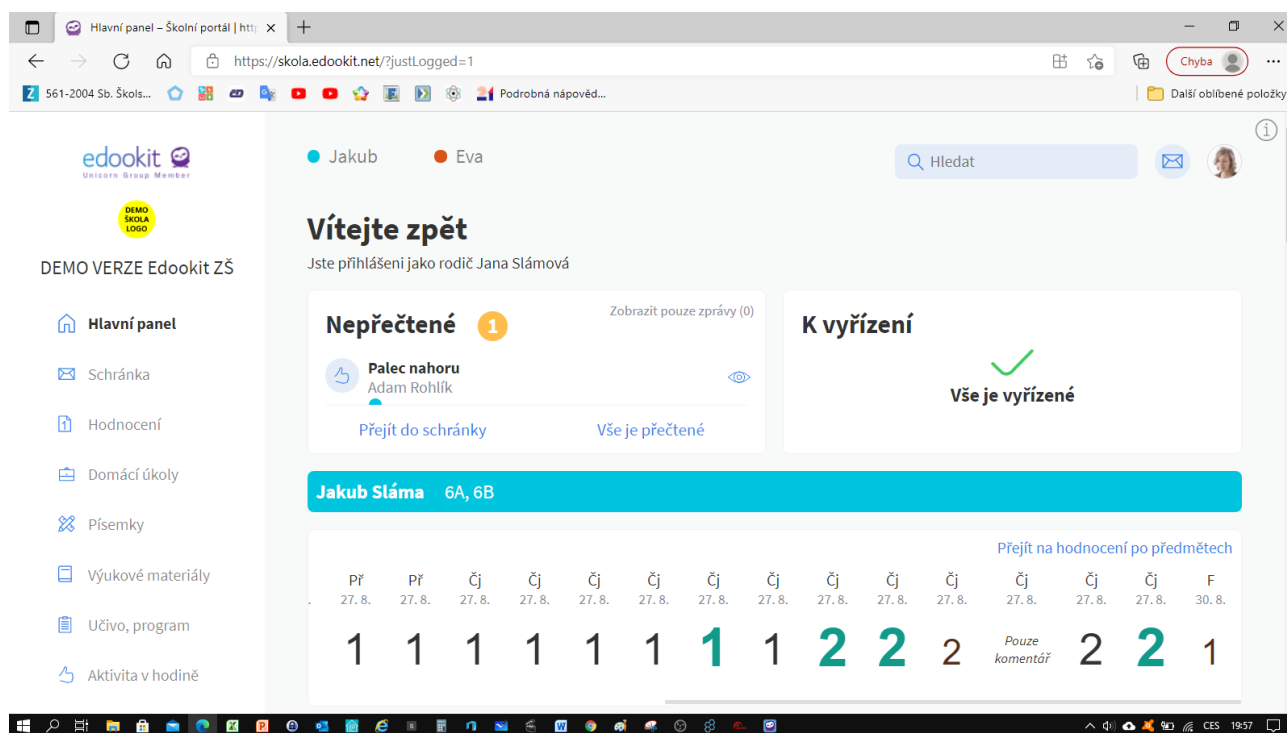
Bližší informace o používání elektronické žákovské knížky najdete na <https://www.youtube.com/watch?v=MUpX1bkeyRI&t=6s>

Písemný návod s popisem všech možností najdete na <https://edookit.com/rodicovsky-portal-v-4.0.pdf>

Přihlášení do Edookitu

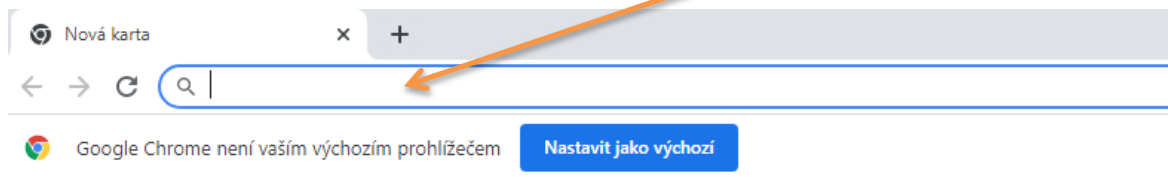


Úvodní obrazovka rodičovského portálu

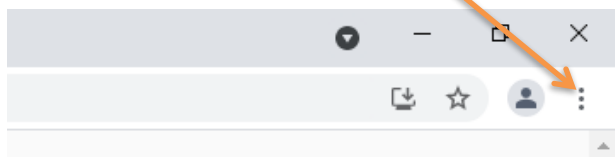


Aplikace na plochu počítače

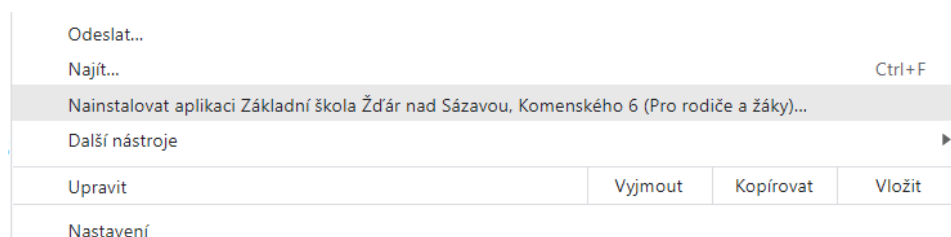
- Otevřeme prohlížeč Google Chrome a do adresního řádku zadáme adresu <https://3zsزدar.edookit.net/user/login>



- Vpravo nahoře najdeme ikonu tří teček



- a položku Nainstalovat aplikaci Základní škola Žďár nad Sázavou...



- Po instalaci se objeví přihlašovací okno a ikona na ploše počítače.

Aplikaci do mobilu získáme obdobně.

- Otevřeme prohlížeč Google Chrome a do adresního řádku zadáme adresu <https://3zsزدar.edookit.net/user/login>
- Klikneme na možnost - přidání aplikace na plochu

